
مشزوع الولادة

Better Integration Rate Through maternal and child Healthcare

معلومات لدعم النساء الاجانب اثناء الحمل














الطعام أثناء الحمل







تناول 3 وجبات رئيسية و 2 3 وجبات خفيفات يوميا 🔹 🖒 🗴 🖒 🚫

الاكل ببطء

شرب على الاقل 2 لتر من الماء يوميا



ماذا ناكل؟



اللحوم الخالية من الدهون و المطهيه جيدا من المنالية من الدهون و المطهيه جيدا











اللبن والزبادي











دهون الحيوانية



البيض



SUGARY DRINKS AND BEVARAGES



الرخويات و محار











الحريز

قائمة الطعام للأمهات الحوامل

الفطور

كوب من الحليب أو زبادي قليل الدسم



4-3 شرائح الخبز القمح الكامل مع ملعقتين من المربى أو 6 البسكويت

و جبة خفيفة في منتصف الصباح فاكهة (أو الزبادي، ان لم تأكلها بعد الظهر)

الغداء

1جزء من النشويات (على سبيل المثال: 80 غراما من المعكرونة أو الأرز مع صلصة الطماطم أو الخضار) الخضار حسب الارادة.

1جزء من الفاكهة (الفاكهة 1 كبيرة أو 2 صغيرتان)

+ 34 +

وجبة خفيفة بعد الظهر

فاكهة (أو الزبادي، إن لم تأكلها في الصباح)

العشاء

1 جزء من 120/100 غرام من اللحم أو السمك أو القطاني او الخضار كما تشاء

+ * + * + * + * + * (الفاكهة (الفاكهة 1 كبيرة أو 2 صغيرتان)



تناول الطعام بأمان!

حلیب طازج غیر مبستر البيض النيئ أو غير المطبوخ جيدا اللحوم النيئة أو غير المطبوخة جيدا النقانق والسلامي الطازج الأسماك النيئة، أو غير المطبوخة جيدا او مخلل واكه البحر النيئة



منتوجات جاهزة للاستهلاك مكونة من السمك المدخن جبن سريع الاستهلاك, جبن لين او شبه لين جبن معفن



الفواكه والخضار النيئة التوت المجمد



يغسل جيدا!

نصائح أثناء الحمل

في حالة

الغثيان

وجبات صغيرة متكررة

تجنب التعرض للروائح القوية

تجنب الأطعمة المقلية

قبل أن تقف خذ 1 أو 2 البسكويت / المقرمشات

شرب كميات صغيرة بالتكرار

حرقة في المعدة

وجبات صغيرة متكررة لا للقهوة والشاي والنعناع والتوابل والشوكولاته لا للمشروبات الغازية والعصائر والطماطم لا للمشروبات الكحولية

لا تستلقى مباشرة بعد وجبات الطعام

الإمساك

شرب على الأقل 8 أكواب من الماء يوميا تستهلك الحبوب الكاملة والقطاني والفواكه والخضار، اكل الكيوي على معدة فارغة النشاط البدني

حمض الفوليك لماذا؟





نقص حمض الفوليك يمكن أن يؤدي إلى ظهور عيوب خلقية خطيرة. فمن المستحسن أن النساء اللواتي يخططن للحمل أخذ بانتظام ما لا يقل عن 0.4 ملغ يوميا من حمض الفوليك (CP1/د) على الأقل شهرا قبل الحمل وخلال الأشهر الثلاثة الأولى من الحمل.

عين على الوزن



الزيادة المفرطة في الوزن خلال فترة الحمل ينبغي تجنبها، بسبب المضاعفات التي يمكن ان تسببها للأم الحامل والطفل الذي لم يولد بعد.

ينبغي تجنب الكثير من الأدوية استشر طبيبك

عين على الادوية!

الفحص اثناء الحمل



مراقبة ارتفاع الضغط الدموي

يجب مراقبة ضغط الدم اثناء الحمل، وخصوصا بعد 20 أسبوعا، كما أنه يشير إلى ما إذا كانت المشيمة (بلاشنتة) يعمل بشكل جيد. في حالة تجاوز المقياس العادي, يجب استشارة الطبيب لعلاج الحالة المرضية.

الضغط الدموي للمرأة الحامل يعتبر مرتفعا عند مقياس 140 مم زئبق "الأقصى" (ضغط الدم الانقباضي) و/ أو 90 مم زئبق "الحد الأدنى" (الضغط الانبساطي)

140mmHg 90mmHg



الفحوصات المجانة

الأزواج الذين يرغبون في انجاب طفل والنساء الحوامل يمكنهم الحصول على عدة خدمات مجانبية و الاستفاذة من فحوصات عند اختصاصيين.

+

فحوصات دورية

تحاليل الدم و البول المطلوبة في الحمل

مراقبة تشخيصية ما قبل الولادة (الموجات فوق الصوتية، بزل السلى (امنيوشينتيسي))

علاج الأمراض التي يمكن ان تسبب خطر على المرأة أو الجنين

على توجيهات الطبيب يمكن وصف تحاليل تشخيصية و بعض منها يمكن ان تكون غير مجانية (الاحتياطي (الطمبوني)، وبعض التحاليل).

يجب أن نعرف أيضا أن...

دورات مرافقة للولادة (دمو)

من الربع الثالث الحامل يمكنها المشاركة في الدورات المرافقة للولادة (دمو), بالارشاد المرجعي, التي تغيد المرأة و شريكها للتعبير عن الشكوك والمخاوف وتبادل خبراتهم مع الآخرين.

(د م و) هي أداة مفيدة جدا وتلبي حاجة المرأة للاستعداد لتجربة المخاض والولادة والرضاعة الطبيعية، مما يجعلها أكثر وعيا لمواجهة الحياة كآباء.

مراقبة الأمراض المعدية

(تورش) هو عبارة عن تحليلة الدم الذي بامكانها تشخيص المرض, عند الأم، وجود أجسام مضادة ضد بعض الالتهابات التي قد تسبب الأذى للطفل. الاختصار (تورش) هي الحروف الأولية للأمراض المعدية التالية:

T

داء المقوسات (طوكسوبلاسموسي): فحص داء المقوسات (طوكسوبلاسموسي) ينصح باجرائه لجميع الحوامل في الأشهر الثلاثة الأولى من الحمل، وتكرار التحليلة كل 4 6 أسابيع إذا كان النتيجة الأول سلبية. يجب أن تكون الحامل على علم بكيفية النظافة التي يمكن أن تجنبها الإصابة في الحمل: غسل اليدين، وتجنب تناول اللحوم النيئة والنقائق، غسل جيدا الفواكه والخضر اوات قبل تناولها ، تجنب التلاعب بالتربة في الحدائق والبساتين حيث قد يتبرزون الحيوانات المصابة بالداء. وأخيرا، فمن المفيد أن نتذكر أن القط هو الناقل الرئيسي للعدوى. الفحص المجانى

0

(أوتيرس): تتضمن التهاب الكبد (ب) وفيروس نقص المناعة (سيدا) أو أي عدوى أخرى التي يمكن أن تؤثر على صحة الجنين. الكشف عن التهاب الكبد الوبائي (ب)/ (أ) و (س) وفيروس نقص المناعة (سيدا) تقدم مجانا لجميع النساء في مرحلة مبكرة من الحمل والربع الثالث و هذا يسهل، التدخل الفعالي للنساء المصابات بتقليل من مخاطر انتقال العدوى من الأم إلى الطفل.

R

الحصبة الالمانية (روسولية): يتم تقديم الفحص السيرولوجية عن الحصبة الألمانية مجانا لجميع النساء في مرحلة مبكرة من الحمل.

النساء الاكثر عرضة للاصابة بالحصبة الألمانية(روسولية)، وينبغي عليهن تكرار التحليلة في الاسبوع 17 ، ويجب أن يبرمجة التطعيم بعد الولادة، من أجل حماية حالات الحمل المستقبلية. العدوى اللاتي قد تصاب بها المراة خلال فترة الحمل يمكن أن تزيد من خطر العيوب الخلقية.

C

فحص داء الفيروس المضخم للخلايا (شيتوميكالوفيروس) ينصح باجرائه لجميع الحوامل في الأشهر الثلاثة الأولى ، وتكرار التحليلة إذا كانت الأولى سلبية. أفضل وسيلة التقليل من خطر العدوى هي النظافة الشخصية: يجب دائما غسل اليدين قبل الأكل وإعداد وتقديم الطعام، بعد تغيير الأطفال، بعد الذهاب إلى المرحاض، وبعد كل نوع من الاتصال مع سوائل الجسم. يجب أن لا تبادل ادوات المائدة مع الاخرين أو غيرها من الأواني أثناء وجبات الطعام، وخاصة الأطفال الصغار. أعراض هذا الداء هي متل اعراض انفلونزا / الزكام.

التحليلة ليسة مجانية، وتختلف التكلفة حسب فئة الدخل.

Н

الهربس: في حالة إلاصابت بالهربس النشط (تذهر في منطقة الفم أو بالشرج الاعضاء التناسلية) أثناء الحمل يتطلب تشخيص أكثر تفصيلا. عند الولادة، يمكن للطبيب أمراض النساء اختيار العملية القيصرية، وذلك لمنع اتصال الطفل بهربس الأم.

الفحص من الاضطرابات الصبغية

TV AIT AIL

التحقيقات عن الاضطرابات الصبغية هي مجموعة من تقنيات التشخيصية والفعالة تستخدم لاكتشاف الأمراض الخلقية للطفل قبل الولادة

بزل السلى (أمنيوشينتسي)

كيف يتم؟

يتم إجراء الفحص بعد الأسبوع 15 من الحمل وهو عبارة عن تحليلة يقوم من خلالها باخد عينة من السائل السلوي. الخلايا الجنينية الموجودة في العينة السائلة التي تم جمعها ثم يتم فحصها للكشف عن أي خلل وراثي.

ماذا سيحدث بعد ذلك؟

بعد الخد العينة، قد تشعر المرأة بعدم الارتياح في منطقة البطن، ولذالك تدعى للراحة وأن تمتنع عن الأنشطة الشاقة خلال اليومين المقبلين. لماذا يجب اجراءه؟

تستخدم لتشخيص شذوذ الكروموسومات مثل أعراض داون أو التليف الكيسي. لنتيجة بزل السلى(أمنيوشينتسي) من الضروري الانتظار لمدة 2 إلى 3 أسابيع بعد اخد العينة.

السعر ؟

تقدم الخدمة الصحية الإقليمية (أمبرو) بزل السلى(أمنيوشينتسي) مجانا في حالة وجود عوامل خطر معينة: في حالة عمر الأم أقل من 35 عاما إذا كان أحد أو كلا الأبوين عنده خلل في الكروموسومات أو خلل وراثي، عند ضهور تشوهات بارزة بالموجات فوق الصوتية؛ في حالة وجود الاضطرابات كروموسومية بالحمل السابق.

فيلوشينتيسي

كيف يثم اجراءه؟

يتم إزالة بعض الخلايا في الأوعية الدموية للمشيمة تحت توجيه الموجات فوق الصوتية، مثل بزل السلى (أمنيو شينتسي). يتم تنفيذ ذلك من الأسبوع 10 من الحمل.

ماذا سيحدث بعد ذلك؟

بعد الفحص من الضروري أن نلاحظ نفس الاحتياطات اللازمة لبزل السلى (أمنيوشينتسي): (الراحة وتمنع من ممارسة الأنشطة الشاقة خلال يومين).

ما فائذته ؟

يوفر تحليل الخلايا المأخوذة على معلومات عن الجنين الذي لم يولد بعد من الكروموسومات الجينية. يستغرق أسبوعين للحصول على نتيجة الاختبار

السعر ؟

معابير الإعفاء من دفع التذكرة هي نفسها بالنسبة للبزل السلى (أمنيوشينتسي (أمنيوشينتسي)

كيف يثم اجراءه؟

يتم اخد عينة من دم الأم لقياس تركيز نوعين من البروتينات الصادرة عن المشيمة (موجهة الغدد التناسلية المشيمية البشرية والايستريول). بواسطة هذه النتائج، يمكننا تقدير احتمال اصابة الجنين باضطرابات الكروموسومية.

الفترة المشار إليها للفحص تتراوح من الأسبوع 11° إلى 13° + 6 أسابيع من الحمل. في الفترة نفسها يجب اجراء فحص بالموجات فوق الصوتية و شبه الشفافية القفوية ، من خلاله يتم مقياس المحيط الخلفي لرقبة الجنين, اجراءها بجانب (بيتست) تعطي تشخيسا اكثر دقة. النتائج؟

نتيجة شبه الشفافية القفوية (ترانسلوشينزا) هي فورية ويجب تقييمها بجانب نتيجة عينة الدم. الجواب يحتمل أن يكون تثلث الصبغي أعلى أو أدنى خطورة, و ذلك نظرا لكبر سن الأم.

السعر؟

تحليل (بيتست) والشفافية القفوية (ترانسلوشينزا) يقدم مجانا من قبل خدمة الصحة العامة، ولكن تختلف تكلفته حسب فئة الدخل.

يجب أن نعرف أيضا أن...

فصيلة الدم وعامل ره

تحديد فصيلة الدم وعامل (ره) يجب تقديمه في الربع الأول لجميع النساء الحوامل. اذا كانت فصيلة دم الأم ره (د) سلبية، مباشرة بعد الولادة وسيتم تنفيذ حقنة لمنع حدوث تطورات الأجسام المضادة التي يمكنها أيضا أن تعقد حالات الحمل المستقبلية.

تحليل المهبل والمستقيم (طامبوني)

المسحة المهبلية وفحص المستقيم (طامبوني) هي تحليلة غير مؤلمة, تجرى لجميع الحوامل للبحت عن (ستربتكوكو) (بيطا إموليتك) ما بين الأسبوع 34 و 36 من الحمل. اذا كانت عينة (طامبوني) إيجابية، عند المخاض سوف يعطى للمرأة علاج للمضادات الحيوية لتجنب اصابة الجنين في وقت الولادة.

أهمية الرضاعة الطبيعية

4 نصائح أساسية



حليبك ثمين: للطفل، منذ الساعات الاولى من ولادته، بضع قطرات من اللبأ يحتوي بالفعل على كل ما يحتاجه من الغذاء والمناعة والوقاية من الاضطرابات الغدائية.



حليب الام يتكون من مادة حية فعالة للطفل: يتغير بستمرار سواء اثناء الرضاعة و سواء بمرور الوقت و ذلك لتلبية حاجيات الرضيع. الرضاعة الطبيعية هي آمنة وصحية ومستدامة وهي حق لكل من الأم والطفل. المختصين هم على استعداد لمساعدتك ومساندتك في هذا الحق.



إرضاع طفلك يعني أيضا خلق علاقة خاصة معه، علاقة حب. دور الأب مهم جدا في هذه الفترة, يجب عليه تشجيع وحماية ممارسة الرضاعة الطبيعية من اجل صحة الأم والطفل والأسرة بأكملها.



يتم تعبأة مسحوق الحليب وفقا لمعايير جودة صارمة. ويمكن أن يكون عونا كبيرا عندما لا توجد شروط للرضاعة الطبيعية، لأي سبب من الأسباب. ولكن مثل أي منتج من صنع الإنسان لا يخلو من العيوب، وأنه من المهم أن نعرف كيفية استخدامه بشكل صحيح.

10نقطة لإنتاج الكثير من الحليب

نامي بالقرب من طفلك، وأرضعيه مستلقية.

حافظي على فم الطفل مفتوحا بشكل جيد، كما لو يتثاءب، وبشفتيه نحو الخارج.

راقبي الطفل و ليس الساعة.

معا في كل مكان!

لا تترددي لطلب المساعدة إذا كنت في حاجة إليها.

رضعات متكررة، لا حليب الاصطناعي.

كل ما تحتاجه هو حليب الثدي!

ارضع الطفل كل مرة يريدها.

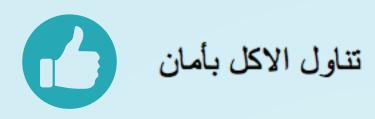
إذا لم يبتلع, لا يتحصل على الحليب الكافي.

قل " لا" اللهايات وزجاجات الرضاعة.

وسائل منع الحمل

| | | | | | | | | | ı |
|--|--|---|--|--|--|--|---|--|-----------------------|
| SPIRAL/IUD: | INJECTED CONTRACEPTION | EMERGENCY CONTRACEPTION | FEMALE CONDOM | CONDOM | VAGINAL RING | PLASTER | PILL | العزل | |
| Used and utilized once every 3-5 years | Intramuscular monthly or quarterly injection able to produce a long lasting contraception | Emergency contraception (already available is not an abortion but produces interference with ovulation) | Transparent sheath to be inserted into the vagina before the beginning of sexual intercourse | When needed | Once a month, it should be left in place for three weeks and then removed | Once a week, for three weeks in a row and a suspension | Taken once a day, it should be suspended for one week within the month (but there are pills that can be taken continuously even during breastfeeding) | طريقة طبيعية تستند على سلوك الذكر | متى يستخدم |
| It has to be introduced and positioned by a gynecologist after pap-test and tampon | The injection is applied at the arms or buttocks every 4 or 12 weeks, dipending on the dosage used | Administration of hormones or insertion of coil, after a risky sexual intercourse | It has a flexible ring at each end: the inner ring is used to insert the female condom | It should be inserted when the penis is erect before the beginning of sexual intercourse and should be extracted out from the vagina after ejaculation to prevent that it remains in the vagina thereby causing explosion or leakage | It is inserted into the vagina by the woman who removes it within 4 weeks | It should be "stuck" on the body: lower back, upper arms, belly, not on the breasts! | It must be swallowed/ingested in the morning or in the evening (preferably at the same hour and time), in any case within 12 hours from the previous | – يجب على الرجل تطم معرفة اللحظة المناسبة لسحب قضييه من المهيل، على القور قبل قضف الحيرانات المغرية. | كيف يستخدم |
| Spirals guarantee about 95% of security, and in a particular way the "IUD" type of hormone spirals | Amongst 1000 women that utilizes this type of contraceptive , in the course of one year, only 3 women could become pregnant or, only 3 women have the probability of being pregnant | Emergency contraception reduces by 95% the probability that risky intercourses could be followed by conclamated pregnancy if contraception is applied within 24 hours | It is more effective than other contraceptive methods because it does not break itself | It is quite reliable if properly stored and conserved. Defect and failure is quoted in 7%-15% of cases | As of the pill. The contraceptive continuous to have effect even in the pause of suspension | They are used in the same way as the pill. Compared to the pill it has a greater ease of use because it is to be changed only once a week. Not for women that weighs more than 80 kg | Maximum - if taken every day! The contraceptive effect lasts even if there is break or brief suspension, regulates menstrual cycle and reduces pain | Immediate use, no physical risks | SECURITY |
| However , it has the slight defect of being able to increase menstrual pain and flow. Slight risk: | This contraceptive has effect that are not rapidly reversible It's possible that after the suspension of injected contraception , one may not be able to become pregnant for some months | This practice doesn't offer or guarantee protection against sexually transmitted diseases. It does not prevent pregnancy if there has been or there will be other risky sexual intercourses | It is difficult to find it and it requires some minimum exercise for its application | It can undermine the spontaneity of sexual intercourse, decrease the sensitivity, break itself, leak or remain in the vagina. | Just as in the case of the pill. If inserted correctly, it will not be felt and even the partner will not experience any discomfort during sexual relationship | As the pill. Moreover It is also visible and could strap out by itself. It should be applied in various position to prevent skin irritations | It has some contraindications, for example hypertension; can cause minor ailments (headaches, water retention, etc). Be careful with certain pharmaceutical drugs | It's of Limited effectiveness in preventing pregnancy. It does not protect against sexually transmitted diseases, for which it is still necessary to use preservatives | EFFECTIVENESS/PROBLEM |

FOR MORE INFORMATIONS, CONSULT THE WEBSITE OF THE MINISTRY OF HEALTH REFERRING TO THESE LINKS:



http://www.salute.gov.it/portale/salute/p1_5.jsp?lingua=italiano&id=110&area=Vivi_sano



وزن الجسم

http://www.salute.gov.it/portale/salute/p1_5.jsp?lingua=italiano&id=135&area=Vivi_sano



حامض الفوليك

 $http://www.salute.gov.it/portale/news/p3_2_3_1_1.jsp?lingua=italiano\&menu=dossier\&p=dadossier\&id=2.display=italiano\&menu=dossier\&p=dadossier\&id=2.display=italiano\&menu=dossier\&p=dadossier\&id=2.display=italiano\&menu=dossier\&p=dadossier\&id=2.display=italiano\&menu=dossier\&p=dadossier\&id=2.display=italiano\&menu=dossier\&p=dadossier\&id=2.display=italiano\&menu=dossier\&id=2.display=italiano\&menu=dossier\&id=2.display=italiano&menu=dossier\&id=2.display=italiano&menu=dossier\&id=2.display=italiano&menu=dossier\&id=2.display=italiano&menu=dossier\&id=2.display=italiano&menu=dossier\&id=2.display=italiano&menu=dossier\&id=2.display=italiano&menu=dossier\&id=2.display=italiano&menu=dossier\&id=2.display=italiano&menu=dossier\&id=2.display=italiano&menu=dossier\&id=2.display=italiano&menu=dossier\&id=2.display=italiano&menu=dossier\&id=2.display=italiano&menu=dossier\&menu=dossier$



الفحوصات أثناء فترة الحمل

 $http://www.salute.gov.it/portale/salute/p1_5.jsp?lingua=italiano\&id=193\&area=Servizi_per_persone_o_situazioni_specialiano\&id=193\&area=Servizi_per_persone_o_situazioni_specialiano\&id=193\&area=Servizi_per_persone_o_situazioni_specialiano\&id=193\&area=Servizi_per_persone_o_situazioni_specialiano\&id=193\&area=Servizi_per_persone_o_situazioni_specialiano\&id=193\&area=Servizi_per_persone_o_situazioni_specialiano\&area=Servizi_per_persone_o_situazioni_specialiano\&area=Servizi_per_persone_o_situazioni_specialiano\&area=Servizi_per_persone_o_situazioni_specialiano\&area=Servizi_per_persone_o_situazioni_specialiano\&area=Servizi_per_persone_o_situazioni_specialiano\&area=Servizi_per_persone_o_situazioni_specialiano\&area=Servizi_per_persone_o_situazioni_specialiano\&area=Servizi_per_persone_o_situazioni_specialiano\&area=Servizi_per_persone_o_situazioni_specialiano\&area=Servizi_per_persone_o_situazioni_specialianoamp;area=Servizi_per_persone_o_situazioni_specialianoamp;area=Servizi_per_persone_o_situazioni_specialianoamp;area=Servizi_per_persone_o_situazioni_specialianoamp;area=Servizi_persone_o_situazioni_specialianoamp;area=Servizi_persone_o_situazioni_specialianoamp;area=Servizi_persone_o_situazioni_specialianoamp;area=Servizi_persone_o_situazioni_specialianoamp;area=Servizi_persone_o_situazioni_specialianoamp;area=Servizi_persone_o_situazioni_specialianoamp;area=Servizi_persone_o_situazioni_specialianoamp;area=Servizi_persone_o_situazioni_specialianoamp;area=Servizi_persone_o_situazioni_specialianoamp;area=Servizi_persone_o_situazioni_specialianoamp;area=Servizi_persone_o_situazioni_specialianoamp;area=Servizi_persone_o_situazioni_specialianoamp;area=Servizi_persone_o_situazioni_specialianoamp;area=Servizi_persone_o_situazioni_specialianoamp;area=Servizi_specialianoamp;area=Servizi_specialianoamp;area=Servizi_specialianoamp;area=Servizi_specialianoamp;area=Servizi_specialianoamp;area=Servizi_specialianoamp;area=Servizi_specialianoamp;area=$



الرضاعة

http://www.salute.gov.it/portale/salute/p1_5.jsp?lingua=italiano&id=78&area=Vivi_sano